

Herzlich willkommen!



Emsland-Gymnasium Rheine



Die gymnasiale Oberstufe am Emsland-Gymnasium Rheine

Informationen zur Ausbildungs- und Prüfungsordnung
für die gymnasiale Oberstufe in NRW (APO-GOST)
und zur speziellen Situation am Emsland-Gymnasium
für den Abiturjahrgang 2027

14.02.2024




Rahmenbedingungen der gymnasialen Oberstufe

- Einführungsphase
- Qualifikationsphase
- Abitur
- Sonstiges



- Kurssystem
- Eigenständige Fächerwahl
- Entschuldigungspraxis
- Sonstige Mitarbeit



Stärkere Verantwortung für den eigenen Bildungsgang

Eingangsvoraussetzung



Für Schülerinnen und Schüler

vom Gymnasium

Versetzung am Ende der Klasse 10

Mittlerer Schulabschluss



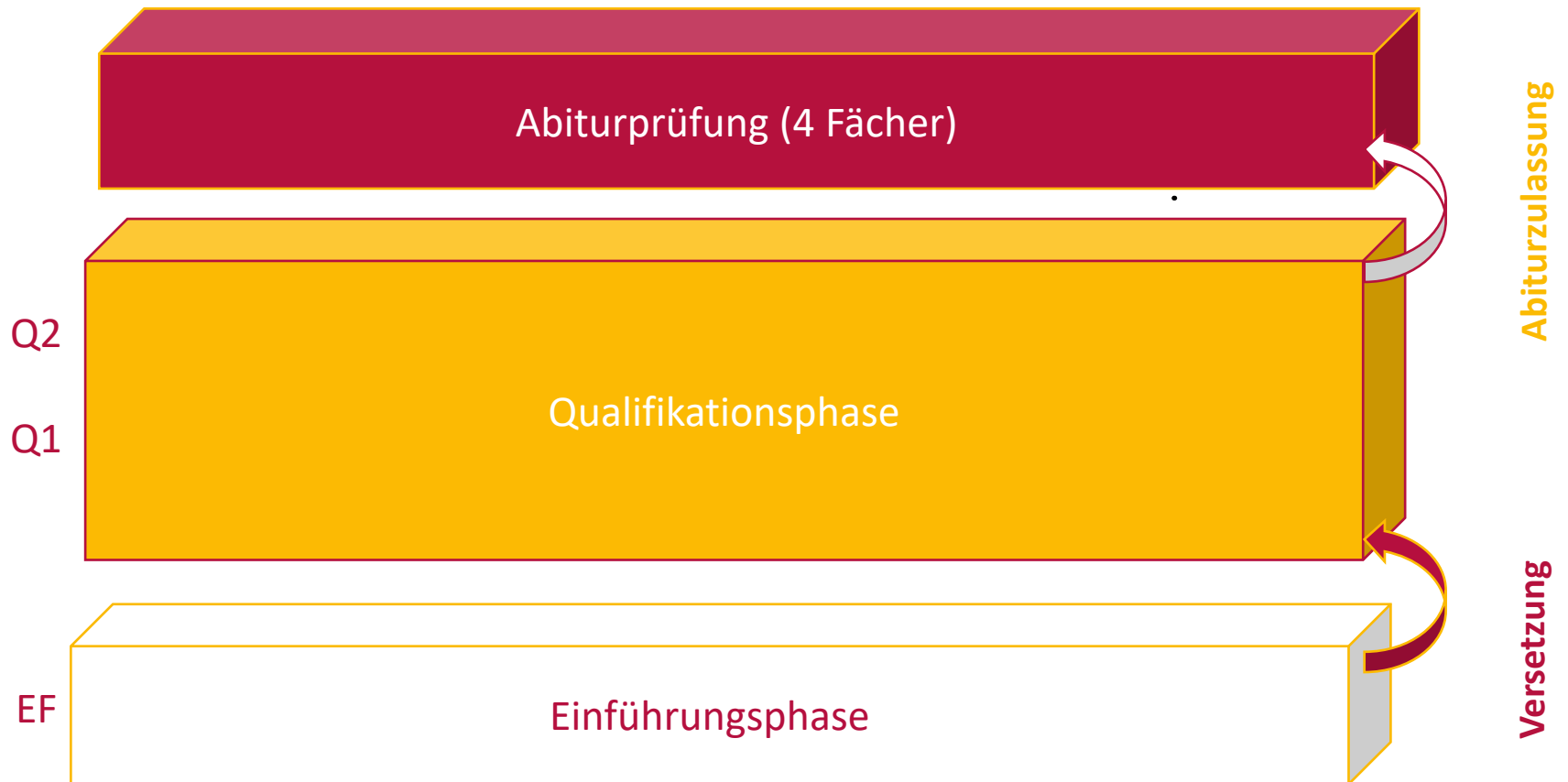
von Haupt- und Realschulen

**Mittlerer Schulabschluss
am Ende der Klasse 10
und Qualifikationsvermerk**



**Berechtigung zum Besuch der gymnasialen
Oberstufe**

Aufbau der gymnasialen Oberstufe



Abschlüsse während der Sek. II



Ende von Q2

Allgemeine Hochschulreife (Abitur)

Ende von Q1

Fachhochschulreife (schulischer Teil)

Aufgabenfelder und Fächer



Sprachlich-literarisch-künstlerisches Aufgabenfeld

Deutsch

Kunst, Musik, Literatur

Fremdsprachen: Englisch, Französisch, Lateinisch, Spanisch

Gesellschaftswissenschaftliches Aufgabenfeld

Geschichte

Erdkunde

Pädagogik

Sozialwissenschaften, Wirtschaftswissenschaften

Philosophie

Mathematisch-naturwissenschaftliches Aufgabenfeld

Mathematik

Biologie

Informatik

Chemie

Ernährungslehre

Physik

ohne Aufgabenfeld

Religion (ev, rk)

Sport

Neue Fächer in der Oberstufe



Fremdsprachen: **Französisch ab EF**
 Lateinisch ab EF
 Spanisch ab EF
in Q1: **Literatur**

Pädagogik
Sozialwissenschaften, Wirtschaftswissenschaften
Philosophie

Ernährungslehre
Informatik

Struktur der Kurse



Grundkurse

dreistündig

(neue Fremdsprache vierstündig)

Vertiefungskurse

zweistündig

Vertiefungskurse



-
- **in Deutsch, Mathematik, Fremdsprachen**
 - **bedarfsorientiertes Angebot der Schule**
 - **zur Vertiefung der individuellen Kompetenzen**
 - **keine Klausuren**
 - **keine Benotung**
 - **Anrechnung auf die Belegungsverpflichtung**

Kurs- und Stundenzahl



Belegungsvorgaben

9 Pflichtfächer + 1 Wahlkurs, also 10 Kurse, d.h. 10 Fächer

und

34 Stunden

das heißt

12 Fächer

oder

11 Fächer + 1 Vertiefungskurs

oder

10 Fächer + 2 Vertiefungskurse

Wechsel eines Kurses zum Halbjahr ist nur bei Vertiefungskursen möglich, sofern die Organisation das zulässt.



ACHTUNG:

- Nach der Fächerwahl in der Einführungsphase können Fächer nur noch **abgewählt** werden.
- Es kann **kein** Fach neu oder wieder gewählt werden.

Pflichtbelegung

in der Einführungsphase



Deutsch

eine aus der Sek I fortgeführte Fremdsprache (E / F / L / S)

Kunst oder Musik

eine Gesellschaftswissenschaft (GE / SW / WW / EK / PA / PL)

Mathematik

eine klassische Naturwissenschaft (BI / CH / PH)

Religion (ersatzweise Philosophie)

Sport

Schwerpunktfach:


eine weitere Fremdsprache

oder weiteres naturwissenschaftliches Fach (BI / CH / PH / IF / EL)

ein weiterer frei wählbarer Kurs

ein oder zwei weitere frei wählbare Kurse zum Erreichen der Stundenzahl

Mindestbelegungsdauer der Pflichtfächer



Klausuren in der Einführungsphase



Klausuren müssen geschrieben werden in

Deutsch
allen Fremdsprachen

einer Gesellschaftswissenschaft

Mathematik
einer klassischen Naturwissenschaft

freiwillige Klausuren in weiteren Fächern möglich

Notenstruktur in der Qualifikationsphase



Keine sechs Notenstufen mehr in der Qualifikationsphase
stattdessen
ein 16-stufiges Punktesystem

bis EF	1			2			3			4		5				6
neu: Note	1+	1	1-	2+	2	2-	3+	3	3-	4+	4	4-	5+	5	5-	6
Punkte	15	14	13	12	11	10	9	8	7	6	5	4	3	2	1	0

4- ist ein Defizit,
d.h. keine ausreichende Leistung

Struktur der Kurse

in der Qualifikationsphase



Leistungskurse

2 Fächer aus EF
5-stündig

Grundkurse

8 – 9 Fächer aus EF
3-stündig (neue FS 4-stündig)

Vertiefungskurse

bedarfsorientiertes Angebot
2-stündig

Projektkurse

Jahreskurse (zwei Halbjahre)
freie Wahl
3-stündig

Abiturfächer



Das Abitur wird in vier Fächern abgelegt,
es besteht aus drei schriftlichen und einer mündlichen Prüfung.

Die Leistungsfächer sind das erste und zweite schriftliche Abiturfach,
zwei Grundkursfächer sind das dritte schriftliche und das vierte, das
mündliche Abiturfach.

Die Abiturfächer müssen ab der EF belegt und ab der Q1 schriftlich gewählt
werden.

Die Abiturfächer müssen die drei Aufgabenfelder abdecken.

**Unter den Abiturfächern müssen zwei der Fächer
Deutsch - Mathematik - Fremdsprache sein.**

Gesamtqualifikation



Gesamtqualifikation



Zulassung

- in Block I mindestens 200 Punkte
- kein Pflichtkurs mit 0 Punkten (ungenügend)
- höchstens 7, bzw. 8 Defizite, davon höchstens 3 LK-Defizite (4- ist Defizit!)

Latinum



7	8	9	10	EF	Q1	Q2
---	---	---	----	----	----	----



Note im Abschlusshalbjahr mindestens ausreichend



plus Erweiterungsprüfung,
Ergebnis mindestens ausreichend

Auslandsaufenthalt



Auslandsaufenthalt

in EF.1

in EF.2 oder
EF

in Q1.1

in Q1

Wiederaufnahme der Schullaufbahn möglich

in EF.2

in Q1.1 (nur bei vorheriger Genehmigung)

in EF.2

in Q1.1

Kooperation



-
- stadtweite Kooperation in 1 LK-Schiene => Leistungskurse auch in „kleineren“ Fächern
 - Kooperation mit dem Gymnasium Dionysianum in beiden LK-Schienen und zwei GK-Schienen
=> breite Palette an Fächern möglich
 - auch in der Einführungsphase (EF) in einigen Fächern (zwei GK Schienen) mit dem Dionysianum, um „kleine“ Fächer einrichten zu können

Laufbahnbeispiel 1:

Naturwissenschaftlicher Schwerpunkt



Einführungsphase			Abiturfach	Q1		Q2		Anzahl der anrechenbaren Kurse
				1	2	3	4	
1	Deutsch	X	LK 1	X	X	X	X	4
2	Englisch	X		X	X	X	X	4
3	Kunst	X		X	X	X	X	4
4	Literatur			X	X	-	-	2
5	Erdkunde	X		-	-	-	-	0
6	Geschichte	X		X	X	-	-	2
7	Sozialwissenschaften			-	-	SWZ	SWZ	2
8	Pädagogik	X	4.	X	X	X	X	4
9	Mathematik	X	3.	X	X	X	X	4
10	Biologie	X		-	-	-	-	0
11	Physik	X	LK 2	X	X	X	X	4
12	Ernährungslehre	X		X	X	X	X	4
13	Religion	X		X	X	X	X	4
14	Sport	X		X	X	X	X	4
		36	Wstd.	34	34	34	34	40

Laufbahnbeispiel 2:

Sprachlicher Schwerpunkt



Einführungsphase			Abiturfach	Q1		Q2		Anzahl der anrechenbaren Kurse
				1	2	3	4	
1	Deutsch	X	LK 1	X	X	X	X	4
2	Englisch	X		X	X	X	X	4
3	Französisch (ab Kl.7)	X	LK 2	X	X	X	X	4
4	Spanisch (neu ab EF)	X		X	X	X	X	4
5	Kunst	X		-	-	-	-	0
6	Literatur	-		X	X	-	-	2
7	Geschichte	-		-	-	GEZ	GEZ	2
8	Sozialwissenschaften	X	3.	X	X	X	X	4
9	Philosophie	X		X	X	X	-	3
10	Mathematik	X		X	X	X	X	4
11	Chemie	X	4.	X	X	X	X	4
12	Physik	X		-	-	-	-	0
13	Sport	X		X	X	X	X	4
14	Mathematik-VTF	X						
		36	Wstd.	35	35	35	32	38



LuPO



Laufbahn- und Planungstool Oberstufe

- Programm zur Planung der Schullaufbahn
- Ermöglicht übersichtlich die Planung der Schullaufbahn bis zum Abitur.
- Die Schülerversion steht euch auf IServ zur Verfügung:
IServ/Dateien/Gruppen/ABI 2027/Informationen zur Schullaufbahn
Dort findet ihr die Anwendung sowie eure individuelle LuPO-Datei.
(Achtung: Exe-Datei; nicht für Mac geeignet!)



LuPO



Laufbahn- und Planungstool Oberstufe

1. Ladet die Anwendung und eure LuPO-Datei auf einen Computer.
2. Öffnet das Programm und mit ihm eure LuPO-Datei.
3. Folgt den Anweisungen des Programms.
4. Speichert die bearbeitete Datei in eurem IServ-Ordner.



Wie geht es weiter?

- Donnerstag, 22.02.2024, 1.-6. Stunde
Wahlen der 10. Klassen zur EF mit LuPO
- 10a: 1./2. Std., 10b: 3./4. Std., 10c: 5./6. Std.
- Anmeldewoche für Seiteneinsteiger:innen:
Montag, 19.02. – Donnerstag, 22.02.2024
- Donnerstag, 22.02.2024, zwischen 17.30 und 19.30
Uhr Wahlen der Seiteneinsteiger:innen zur EF mit
LuPO



Zuständig für die Beratung während der gesamten gymnasialen Oberstufe sind

- die Jahrgangsstufenleitung
Frau Cokcan und Herr Remke
- die Oberstufenkoordination
Frau Gottfried und Herr Wildmann

Kontakt:

gottfried@emsland-gymnasium-rheine.de bzw.
über IServ für aktuelle Emsländer:innen.



**Herzlichen Dank
für Ihre/eure Aufmerksamkeit!**